

FIRE DEPARTMENT * CITY OF NEW YORK פון די ניו יארקער פייער דעפארטמענט



Michael R. Bloomberg Mayor

SALVATORE J. CASSANO

Fire Commissioner

EDWARD S. KILDUFF

Chief of Department

RABBI JOSEPH POTASNIK

FDNY Chaplain

DAC James Leonard

Brooklyn Borough Commander



The Sabbath and Jewish holidays are a time of family gatherings, celebrated with special foods, songs and customs.

Many holy days and observances, as well as the weekly Sabbath, are a time for traditional cooking and candle rituals.

However, without safety precautions, these customary religious observances may increase the risk for fires and fire-related injuries.

Celebrate your heritage safely with the following guidelines.



FIRE DEPARTMENT * CITY OF NEW YORK פון די ניו יארקער פייער דעפארטמענט

TODAY'S TOPICS

1

PASSOVER FIRE INCIDENTS
BUREAU OF FIRE INVESTIGATION

2

PASSOVER FIRE SAFETY
OFFICE OF FIRE SAFETY EDUCATION

3

PASSOVER NEIGHBORHOOD SAFETY BUREAU OF OPERATIONS



FIRE SAFETY FOR JEWISH OBSERVANCES



FIRE INCIDENTS

- Case #1
 April 2005 * Kitchen Fire
- Case #2
 April 2011 * Street Fire



Recent Incidents


Address: 1129 42nd Street

Area: Borough ParkDate: April 2004

Cause: Bread Burning on Street

Result: Fire Exploded, 4 Injured/burned



















Recent Incidents

Address: 104 Ross Avenue


Area: Williamsburg

Date: April 2005

Cause: Stove left on/spread to cabinets

Result: Fire spread throughout apartment.
 Three children killed.


























פייער זיכערהייטס אינדערצייט פון שבתים און ימים טובים

פייער דעפארטמענט, ניו יארק סיטי פייער זיכערהייטס ערציאונג



Michael R. Bloomberg, Mayor Salvatore J. Cassano, Commissioner

FIRE SAFETY FOR **JEWISH OBSERVANCES**

BEST PRACTICES

- **Preparing the Kitchen**
- Cooking
- Sabbath & Holiday Candle Safety

A Public Fire Safety Message From The New York City Fire Department



👳 🔯

PROUDLY SERVING NEW YORK SINCE 1865

Fire Safety Education Unit





12

פייער זיכערהייטס אינדערצייט פון שבתים און ימים טובים

פייער דעפארטמענט, ניו יארק סיטי פייער זיכערהייטס ערציאונג



Salvatore J. Cassano, Commissioner

ין אלע אידישע שטובער זענען ערב שבת און ערב יום טוב א צייט ווען מען קאכט און באקט מער ווי געווענטליך. שבת און יום טוב זעלבסט זענען צייטן ווען מען ניצט אסאך ליכט.

עס איז כדי איבערצוקוקן די פאלגענדע זיכערהייטס באווארענישן מיטלען און זיך זעהן צו האלטן דערצו כדי צו פארמיידן די ריזיקע פון פייערן און וואונדן בשייכות צו פייערן.

ונשמרתם מאד לפשתכם -האלט אייך צו די פאלגענדע פארשריפטן.



אנגרייטן די קאך און קאכן

פופציג פראצענט פון אלע פייערן וואס פאסירן אין דירות און א פערטל פון די פייערן אין פריוואטע היימען הייבן זיך אן אין קאך. מערסטנס הויז פייערן וואס פאסירן פון קאכן קומען פונעם פלאץ פונעם געז רענטש. א דריטל פון די פייערן קומען אלץ רעזולטאלט פון לאזן מאכלים קאכן אן אויפזיכט.

מערסטנס פייערן און בריען קענען מיט'ן אייבערשטנ'ס הילף ווערן פארמיטן ווען מען גרייט צו מאכלים דורכ'ן נעמען די זיכערהייטס באווארעניש מיטלען. פאלגט אויס די באווארעניש מיטלען ווען איר גרייט אן אין קאך און בשעת איר קאכט, איבערהויפט פאר שבת אדער יו"ט ווען מען קאכט מער:

- בלייבט אין קאך. לאזט נישט דאס עסן זיך קאכן אן אויפזיכט.
- טראגט מער געפאסטע אדער גוט צוגעמאכטע ערמל. (ברייטע ערמל האבן אסאך גרעסער שאנסן צו ווערן אריינגעכאפט אין די הענטל פון א טאפ).
- . זייט ספעציעל געווארענט ווען איר ארבעט מיט בריעדיגע וואסער
- אויף א קאכן אויף איידער אויף א סאמפערוטור איידער קאכן אויף א הויעכע פלאם.
- ווערט נישט פארמישט ווען איר ווערט פארנומען מיט אויסהערן קינדער, אויפהייבן טעלעפאנען אדער ענטפערן דעם טיר בעל.
 - מאכט זיכער אז כאטש 3 פיס ארום די אויוון זאל זיין פריי פון קינדער.
 - האלט דאס פלאץ ריין פון האנטוכער, אפווישטוכער, פאפיר, אדער סיי וואס עס קען ברענען.
- דרייט די הענטלעך פונעם טאפ אויף אריין אזוי אז עס זאל זיין אין ריכטונג פונעם וואנט כדי צו פארמיידן בריען וואס פאסירט ווען א טאפ ווערט בטעות איבערגעדרייט אדער גיסט זיך אויס.
- האלט א טאפ דעקל און בעיקינג סאדע צו די האנט כדי דערמיט צו דערשטיקן א טאפ פייער. ניצט נישט קיין וואסער.
- באהאנדעלט בריען גלייך ווען עס פאסירט דורכ'ן לאזן קאלטע וואסער לויפן דעראויף און מאכט זיכער דאס צו ווייזן פאר א דאקטער.

סמאוק אלארמס ראטעוועט לעבנס

קארבאן מאנאקסייד דיטעקטארס ראטעוועט לעבנס

סמאוק אלארמס ראטעוועט לעבנס



FIRE DEPARTMENT CITY OF NEW YORK 9 METROTECH CENTER BROOKLYN, NEW YORK 11201-3857

FDNY FIRE SAFETY EDUCATION UNIT & FDNY OFFICE OF PUBLIC INFORMATION www.nyc.gov/fdny www.fdnyfoundation.org







Fire Department, City of New York
FIRE SAFETY EDUCATION

FIRE SAFETY FOR JEWISH OBSERVANCES # 12

The Sabbath and Jewish holidays are a time of family gatherings, celebrated with special foods, songs and customs. Many holy days and observances, as well as the weekly Sabbath, are a time for traditional cooking and candle rituals.

However, without safety precautions, these customary religious observances may increase the risk for fires and fire-related injuries.

Celebrate your heritage safely with the following guidelines.



PREPARING THE KITCHEN AND COOKING

Fifty percent of all apartment fires and one-quarter of the fires in private homes start in the kitchen. Most home cooking fires involve the stovetop portion of the range. One-third of these fires result from unattended cooking.

The majority of fires and burns can be prevented during food preparation by taking safety precautions. Follow these precautions when preparing the kitchen and cooking, especially for the Sabbath and holiday meals when there is increased activity in the kitchen:

- Stay in the kitchen--don't leave cooking food unattended.
- Wear tighter or snug-fitting sleeves. (Loose sleeves are more likely to catch on fire or get caught on pot handles.)
- . Take extra precaution when handling boiling water.
- Cook at indicated temperature settings, rather than higher settings.
- Don't become distracted by attending to children or answering phone calls or doorbells.
- Create a "kid-free zone" of at least three feet around your store
- Keep area clear of towels, papers or anything that could burn.
- Turn pot handles inward, facing the wall, to prevent burns caused by overturning or spills.
- Have a pot lid and container of baking soda handy to smother a pan fire, DO NOT USE WATER.
- Treat burns immediately with cool running water and seek medical attention.

SMOKE ALARMIS SAVE LIVES

CARBON MONOXIDE DETECTORS SAVE LIVES

SMOKE ALARMS SAVE LIVES

A Public Fire Safety Message From The New York City Fire Department



February 2006





SABBATH AND HOLIDAY CANDLE SAFETY

More than 33 percent of candle fires occur when candles are left unattended. Half of the people killed by candle fires in the home are *younger than 20 years of age*, with most of the victims between the ages of five and nine. Burns and fires burns are the leading cause of death in the home for children and young adults.

Holiday time means candles, matches and fire. When burning candles, make your home safer by:



- Using sturdy candleholders, with flame-protective non-combustible (glass or metal) shades or globes.
- Placing candles at least four feet away from curtains, draperies, blinds, kitchen cabinets and bedding.
- Placing candles out of reach of small children and pets.
- · Extinguishing candles when they burn within two inches of the holder.
- Never leaving burning candles unattended.
- Securing hair and clothing, such as sleeves or aprons, from the flame when handling candles.
- Keeping candles, matches and lighters, including lit memorial containers and Chanukah menorahs, out of reach of children.

When searching for hametz, keep candles away from bedding, tablecloths, clothing or anything that can burn. Use a flashlight for hard-to-reach places.



FOLLOW THESE IMPORTANT FIRE SAFETY TIPS FROM THE NEW YORK CITY FIRE DEPARTMENT

DEVELOPA FIRE ESCAPE PLAN

Can your family survive a fire in your home? Protect your family by planning and practicing a home fire escape plan. Know two ways out from each room and agree on a meeting place outside your home so you will know everyone is out safely.

MAKE SURE YOUR SMOKE AND CARBON MONOXIDE ALARMS WORK

Twice a year when you change your clocks:

- Change your smoke detector alarm battery.
- Change your carbon monoxide detector alarm battery.
- · Practice your home fire escape.

IF THERE IS A FIRE:

- · Do not try to fight the fire yourself.
- Get out and stay out. Do not try to gather personal possessions.
- CLOSE THE DOOR ON YOUR WAY OUT.
- If smoke is present, exit as low to the ground as possible and keep your mouth covered.
- CALL 911 ONCE YOU REACH A SAFE LOCATION.
- If any part of you or your clothing catches fire, do not run or try to put out the fire with your hands.
 Cover your face with your hands and drop to the ground and roll over and over.





NEW YORK CITY FIRE DEPARTMENT FIRE SAFETY FOR THE PASSOVER CELEBRATION



Passover is a time of family gatherings with special foods, songs, and customs.

However, when hot water and candles are used,
there is an increased risk for fires and fire related injuries.

KEEP YOUR PASSOVER HOLIDAY JOYFUL AND SAFE BY TAKING PRECAUTIONS.

CANDLE SAFETY CHECK LIST

- Use sturdy candleholders.
- Use candles with flame protective noncombustible shades or globes.
- Keep candles at least 4 feet away from curtains, draperies, decorations, blinds and bedding.
- Place candles out of reach of small children and pets.
- Extinguish candles when they burn within two inches of the holder.
- Never leaving burning candles unattended.

PREPARING THE KITCHEN

- Do not leave your oven unattended while the oven is on or in the self-cleaning cycle.
- Take precautions when handling hot and boiling water. Use oven mitts or potholders.
- Create a "kid-free safety zone" of at least 3-feet from the front of the stove and away from the *Pesach* kettle /pot.

PREPARING FOR SEDER

While cooking,

- stay in the kitchen, don't leave cooking food unattended.
- wear shorter or tighter fitting sleeves.
 (Long loose sleeves are more likely to catch on fire or get caught on pot handles.)
- don't become distracted.
- maintain the "kid-free zone" of 3 feet around your stove. Turn pot handles inward facing the wall to prevent burns caused by overturning or spills.
- keep the area around the stove clear of towels, papers, pot holders or anything that could burn.
- have a pot lid handy to smother a pan fire. Do not attempt to pick up the pot or pan. Shut off the heat and cover the fire with a lid.
- DO NOT USE WATER! It will cause splashing and spread the fire.
- Treat burns immediately with cool running water and seek medical attention.

FDNY TOP THREE FIRE SAFETY TIPS

- **1** INSTALL SMOKE ALARMS & CARBON MONOXIDE DETECTORS
- 2 HAVE A HOME FIRE ESCAPE PLAN
- CONDUCT A SAFETY INSPECTION



www.nyc.gov/fdny



The Festival of Passover is one of those beautiful moments in Jewish life when we sit together as a family. The special traditions that are observed remind us of the richness of our faith that has preserved our people.

We respectfully ask that you read the enclosed FDNY Passover safety guidelines so that you enjoy this celebration in sweetness and safety. We hope that this Passover will bring us the many blessings of life we want and need, and may we see the Redemption for which we pray each day of our lives.

Joseph Potasnik, Chaplain-FDNY

TIPS FOR A SAFE PASSOVER

The weeks just prior to Pesach is a high scald and burn time within the Jewish community. Special burn prevention care needs to be taken at this time.

- Never allow children near boiling water when cleaning for Pesach. Adults need to take extra
 precautions at this time as well.
- 2. Be aware that oven cleaners (such as Easy-Off) cause severe burns. Be extremely cautions when using these products.
- 3. Bedikat Chametz (Searching for Chametz)
 - a. Keep the candle away from all flammable objects, especially curtains, sofas, tablecloths.
 - b. SUPERVISE CHILDREN CLOSELY AT ALL TIMES!
- 4. Burning Chametz
 - a. Keep an extra close eye on children at this time.
 - b. If possible, set up a buddy system where an older child is placed with a younger child
 - c. Never use any type of accelerant to increase the flame. Never put any type of aerosol can in or near the flame.
- Preparing for Seder in the kitchen Increased activity and excitement often make people less careful just when they should be most cautious. A "NO ZONE" around both the stove and the blech should be created and children forbidden to enter these area.
- Always turn pot handles inward to keep pots from being pulled down by the child or knocked off by an adult.
- Candles/Licht Keep Yom Tov, Shabbes, and Yahrzeit candles on sideboards, out of the reach of small children. If candles are on the table, keep them in the center where they are less likely to be pulled down by a small child.



FIRE DEPARTMENT CITY OF NEW YORK 9 METROTECH CENTER BROOKLYN, NEW YORK 11201-3857

FDNY FIRE SAFETY EDUCATION UNIT & FDNY OFFICE OF PUBLIC INFORMATION www.nyc.gov/fdny www.fdnyfoundation.org





פיקוח נפש!!

ונשמרתם מאוד לנפשותיכם



אזהרות פאר שבת ויום טוב פון די ניו יארקער פייער דעפארטמענט

ביטע גוט אדורך ליינען די פאלגענדע שורות כדי מונע צו זיין שריפות, היזקות און סכנות נפשות

נרות שבת ויום טוב

- . מען זאל אכטונג געבן נאר צו נוצען שווערע לייכטער וואס וואקלען זיך נישט. ♦
- ♦ מען זאל אכטונג געבן צו האלטן די לייכטער מיט די ליכט, לכל הפחות פיהר פוס אוועק פון פורהאנגן, ליילעכער און
 בעטגעוואנד און פון יעדער זאך וואס קען זיך אנצינדען.
- מען זאל גאהר שטארק זיכער מאכן אז די קינדער קענען נישט צוקומען צו די ליכט. דעריבער איז בעסער אויב די ליכט ליגן אינמיטן טיש און נישט אויפן עק.
 - . בישט לאזן די ליכט אליין אין שטוב אהן קיין השגחה.
- . בישט האלטן די לייכטער אויפ'ן טיש אדער אויף עפעס וואס קען זיך אנצינדען נאר אויף א גרויס'ן טאץ, כדי מונע צו זיין א שריפה.

אין די קאך - צרכי הסעודה

- נישט לאזן די טעפ אויפ'ן פייער אדער אינעם אויווען אהן קיין אויפזיכט. אזוי אויך זאל מען אכטונג געבן נישט צו לאזן די אויווען אליין בשעת מען מאכט די Self-cleaning cycle.
- ◆ בשעת קאכן זאל מען אכטונג געבן אז די בגדים וואס מען טראגט, זאל זיך נישט אנכאפן אינעם פייער. אזוי אויך זאל מען שטארק אכטונג געבן אז די ארבעל זאל זיך נישט פארכאפן אין די הענטלעך פון די טעפ.
 - עס איז גאהר וויכטיג זיכער צו מאכן אז די הענטלעך פון די טעפ זאלן זיך נישט ארויס שטעקן פונעם געז-רענטש.
- און ארער שבת בלעך) און ארטונג געבן אז די קינדער זאלן נישט צוקומען נענטער ווי 3 פוס אוועק פונעם געז-רענטש (אדער שבת בלעך) און פונעם הייס וואסער פלאש (perculator).
- אדער יעדער זאך וואס קען (אדער יעדער אדער Paper Towels אוואס ארער, שמאטעס, אניין האנטוכער, דישט געפינען איין האנטוכער, אדער אדער אדער פונעם געז-רענטש. זיך אנצינדען) בעבן די פייער פונעם געז-רענטש.
- אוים אינעם און האבן גרייט א דעקל פון א טאפ אוים אוים די געז-רענטש, און האבן גרייט א דעקל פון א טאפ ריב אויב די כדי מען זאל קענען צודעקן דאס פייער.

"נישט פרובירן צי רירען דאס טאפ.

"און נישט פרוביר'ן אויס צו לעשן דאס פייער מיט וואסער, דאס וואסער וועט עס נאר ערגער מאכן און צושפרייט'ן דאס פייער

. אויב מען ווערט אנגעבריהט זאל מען דאס תיכף ומיד אנגיסען מיט קאלט וואסער און רופען נאך ערשטע-הילף.

א פרייליכען שבת ויום טוב ניו יארקער פייער דעפט.

Chagim and Three Day Yuntifs/Yomim Tovim:

Two and three day Yuntifs/Yomim Tovim are high risk times for burns and scalds. There is more hot food and hot water around the house. There are many more Shabbas, Yom Tov, and Yahrzeit candles than normal.

Often there are guests in the house, including children. Teach them about the No Zone.

Special Burn & Scald Prevention Tips for: Sukkas/Sukkot

- **Extension cords** should be new and specifically designed to be used outdoors. Do not overload the wall circuit or the extension cord. Tape extension cords down so that no one trips over them.
- **Heaters** be cautious about using them. Children and animals can tip them over easily.
- Candles in the Sukkah When they are lit, do not leave alone, even for "just a moment." The wind, animals, or small children can easily knock them over.
- **Electric Lights** do not place high wattage lights next to *Shach* or anything else flammable.

Be extremely careful when bringing hot food and beverages into and out of the Sukkah. It is easy to trip and get scalded.



FIRE SAFETY FOR JEWISH OBSERVANCES



NEIGHBORHOOD FIRE SAFETY

Burning Of the Chametz





NEIGHBORHOOD FIRE SAFETY

Burning of the Chametz



- Use designated areas where possible.
- Always supervise children. Make sure an adult is present.
- Never use any type of accelerant to increase the flame. Never put any type of aerosol can in or near the flame.
- Keep flames far away from buildings or other combustables (garbage cans, etc.)
- If you feel the flame is getting out of control, call 911 immediately!



Recent Incidents

Address: 1129 42nd Street

Area: Borough ParkDate: April 2004

Cause: Bread Burning

on Street

Result:4 Injured/burned

Address: 53rd Street

Area: Borough ParkDate: April 2008

Cause: Bread Burning

on Street

Result:7 yr-old child burned

Address: 395 Smith Street

Area: Carroll Gardens

Date: April 2006

· Cause: Bread Burning

on Roof

Result: Injury 55 yr-old female Address: 104 Ross Ave.

Area: WilliamsburgDate: April 2011

 Cause: Bread Burning/Street

Result:8 yr-old child burned

Address: 10th Avenue

Area: Borough ParkDate: April 2007

Cause: Bread Burning

on Street

Result:5 yr-old child burned





NEIGHBORHOOD FIRE SAFETY

Burning of the Chametz



